ЗВІТ
про результати діяльності Головного управління статистики у Чернігівській області за 2020 рік

Про Головне управління

ГУС у Чернігівській області здійснювало свою діяльність за такими основними напрямами:

- ✓ організація і проведення державних статистичних спостережень за соціально-економічними й демографічними процесами, екологічною ситуацією в Чернігівській області;
- ✓ упровадження та використання інформаційних технологій;
- ✓ установлення партнерських стосунків із респондентами державних статистичних спостережень, зменшення звітного навантаження;
- ✓ відкритість і доступність статистичної інформації, виробництво об'єктивної та неупередженої статистичної інформації, забезпечення рівного доступу до неї;
- ✓ розвиток людського капіталу, підготовка та навчання кадрів.

ГУС у Чернігівській області є територіальним органом Державної служби статистики України, що в межах наданих повноважень здійснює реалізацію державної політики у сфері статистики.

ГУС у Чернігівській області, що підпорядковане Держстату, є юридичною особою публічного права і складовою частиною єдиної системи органів державної статистики.

Мета діяльності ГУС у Чернігівській області – надання всебічної та об'єктивної статистичної інформації щодо економічної, соціальної, демографічної та екологічної ситуації в області.

Організація і проведення державних статистичних спостережень

Зібрано й опрацьовано форм ДСС у 2015–2020 роках

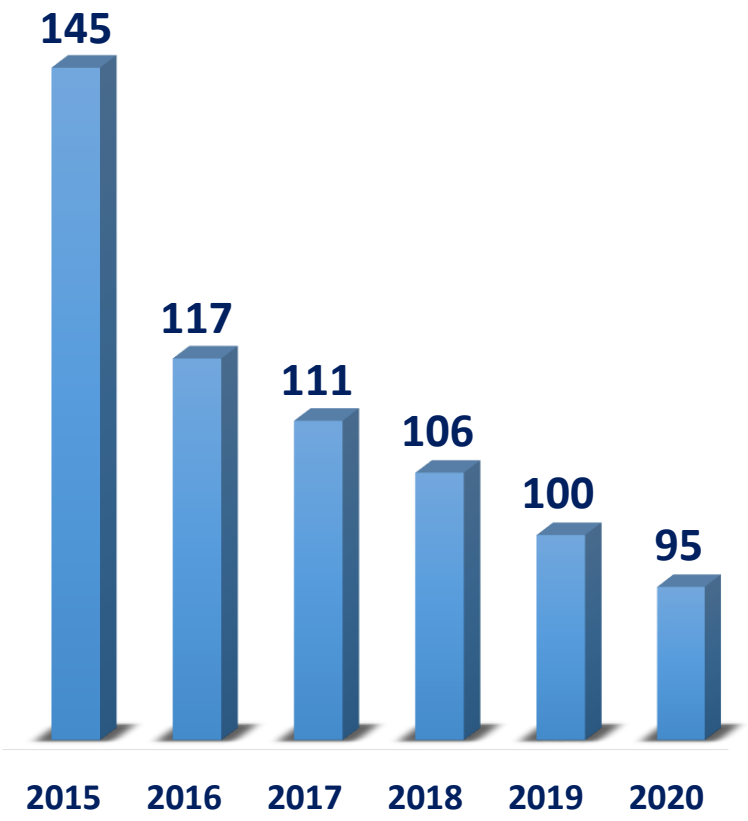

У 2020 році отримано від респондентів області **218,7** тис. звітів у паперовому та електронному вигляді

Кількість юридичних осіб в області, тис

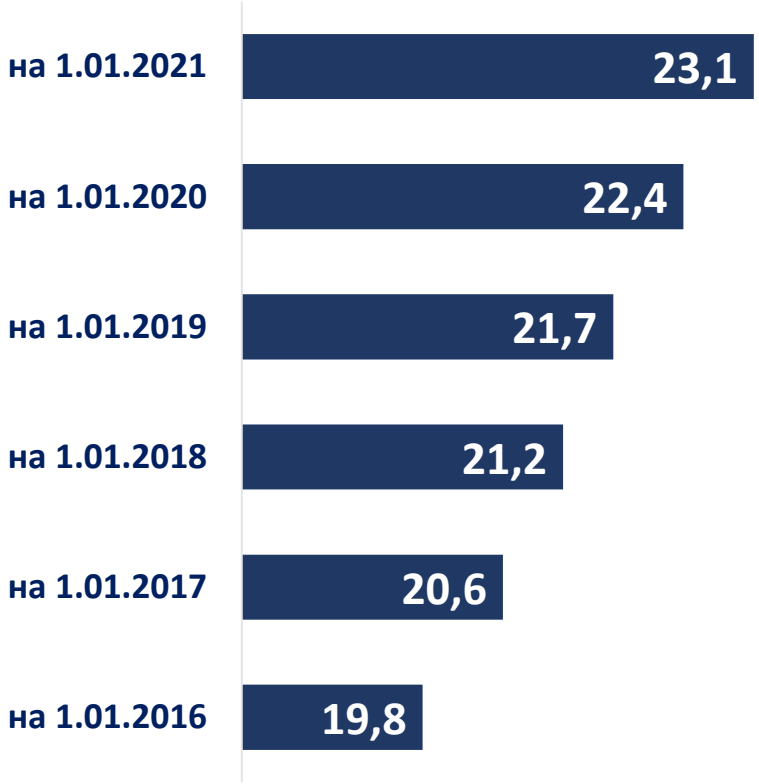

Упровадження та використання інформаційних технологій

Забезпечено роботу системи електронного документообігу органів державної статистики. Станом на 01 січня 2021 року розгорнуто **85** робочих місць, обсяг вхідних документів становив **2380**, вихідних – **4086**.
У 2020 році ГУС у Чернігівській області підключено до системи електронної взаємодії органів виконавчої влади.

Підключено робочих місць до СЕД ОДС

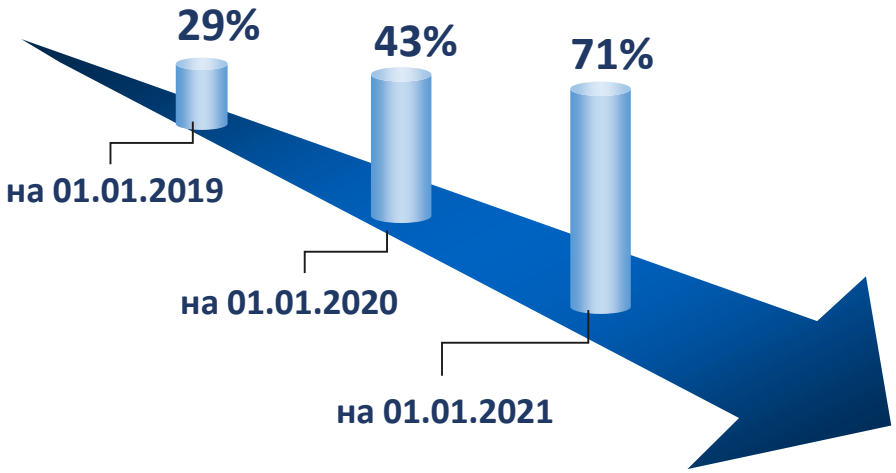

Технічне супроводження промислової експлуатації ДСС в Інтегрованій системі статистичної інформації. Протягом року здійснювалась обробка **21** ДСС за **28** формами звітності.

Взято участь у дослідній експлуатації **2** комплексів електронної обробки інформації

Установлення партнерських стосунків із респондентами державних статистичних спостережень

Взаємодія з респондентами

Частка звітів, поданих в електронному вигляді, %

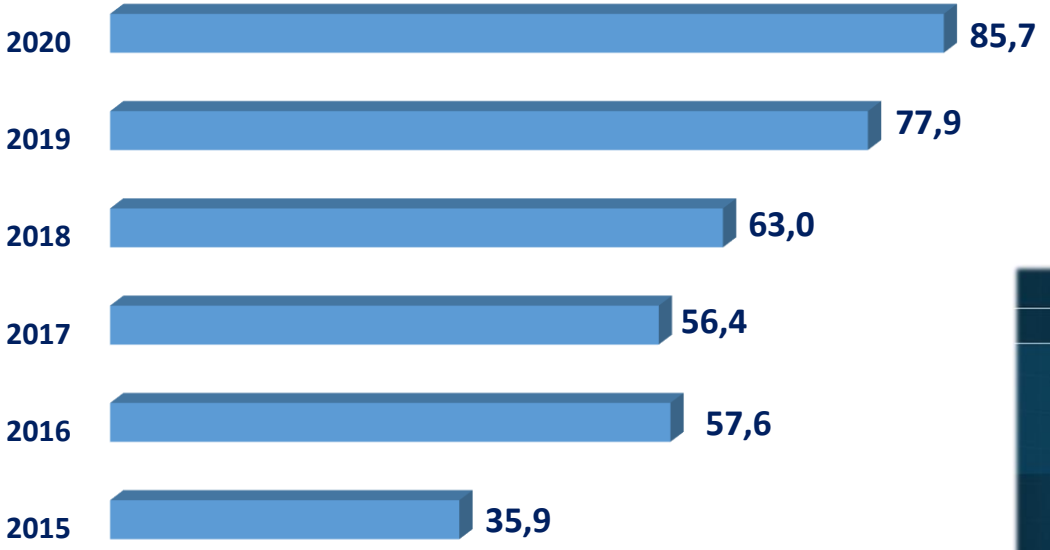

Проведено **6** інструктивних нарад із респондентами, надіслано **994** листи, здійснено **54** заходи з надання допомоги щодо проведення ДСС.

ПЗ «Кабінет респондента»

У 2020 році введено в промислову експлуатацію програмне забезпечення "Кабінет респондента", яке дозволяє респондентам безоплатно звітувати в онлайн-режимі до органів державної статистики за **81** формою ДСС

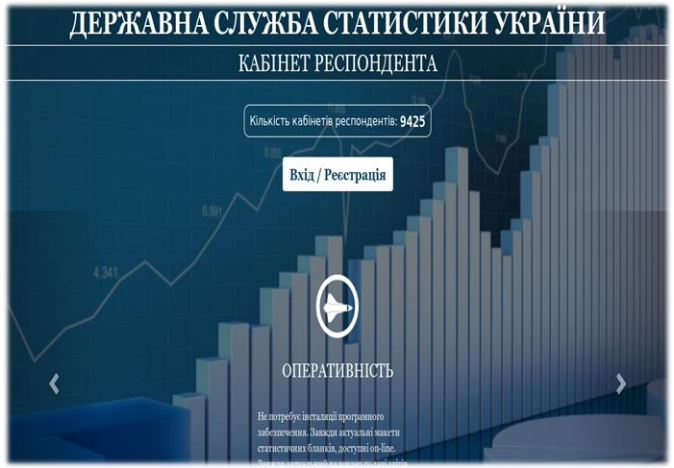

Свої «кабінети» мають 1744 респонденти, якими подані 9530 звітів (у 2019р. зареєстровано 843 кабінети респондентів та 4939 успішно поданих звітів).

Відкритість і доступність статистичної інформації

Основним джерелом поширення інформації є офіційний вебсайт **http://chernigivstat.gov.ua**

✓ Протягом 2020 року зафіксовано **44,2** тис. відвідувань вебсайту

На порталі у вільному доступі розміщено статистичну інформацію, експрес-випуски, бюлетені, які підготовлено відповідно до плану державних статистичних спостережень. Оприлюднено також презентаційні та повні версії статистичних збірників, цікаву для медіа статистичну інформацію, яка представлена у вигляді прес-випусків та повідомлень.

Для інформування суспільства щодо соціально-економічної ситуації в області у 2020 році підготовлено:

- **201** експрес-випуск;
- **74** статистичні бюлетені;
- **15** доповідей;
- **14** статистичних збірників.

На запити користувачів надано **786** відповідей щодо статистичної методології, проведення державних статистичних спостережень та надання статистичної інформації.

Доступ до публічної інформації

З метою забезпечення права громадян на отримання публічної інформації, відповідно до Закону України «Про доступ до публічної інформації» у 2020 році ГУС у Чернігівській області були опрацьовані **63** запити.

Розподіл запитів за категоріями запитувачів у 2020 році

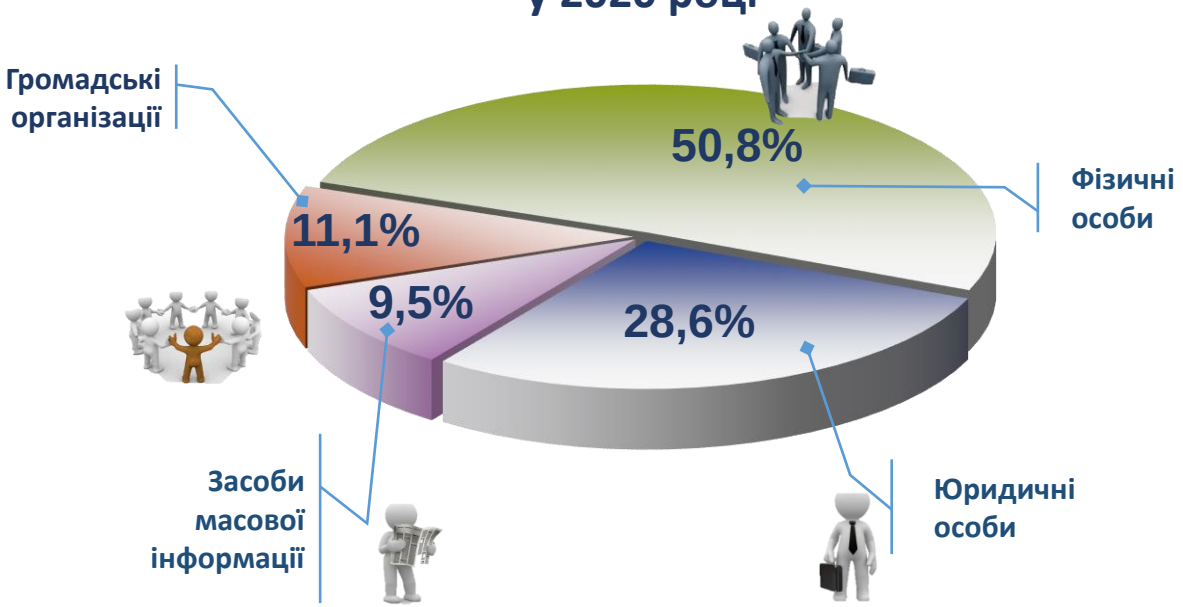

Проведення анкетних опитувань користувачів

ГУС у Чернігівській області у 2020 році спільно з Держстатом проведено **16** анкетних опитувань користувачів зі статистики:

- ✓ демографії;
- ✓ ринку праці;
- ✓ освіти;
- ✓ зовнішньої торгівлі;
- ✓ внутрішньої торгівлі
- ✓ сільського, лісового та рибного господарства;
- ✓ будівництва;
- ✓ енергетики;
- ✓ капітальних інвестицій;
- ✓ туризму.

Усього було отримано та проаналізовано **49** анкет. Розміщено гіперпосилання на повідомлення для користувачів на вебсайті ГУС у Чернігівській області.

Комунікаційні заходи

Для користувачів статистичної інформації було проведено **28** заходів (наради, семінари, круглі столи тощо).

Підготовлено **28** повідомлень про соціально-економічне становище області, міст Прилуки і Ніжин, Бобровицького та Козелецького районів, які було оприлюднено **357** разів.
Також оприлюднено **2564** інших інформаційних повідомлень із різних актуальних питань за даними проведених ДСС та проведено 4 інтернет-конференції щодо соціально-економічного становища Чернігівської області.

Найбільш активно використовували інформаційні матеріали електронні видання: «Чернігівський монітор», «Veline-Чесні новини», «Nizhyn news», «Новини Чернігова», «Інформаційний портал Чернігівщини», «Земля і Воля», «SVOBODA FM», «PRAVDA» тощо.

Звернення громадян

У 2020 році до ГУС у Чернігівській області надійшло **75** звернень.
З них на особистому прийомі керівництва розглянуто **46** звернень і **29** заяв отримано поштою.

Кількість звернень громадян, що надійшли до ГУС у Чернігівській області у 2015–2020 роки

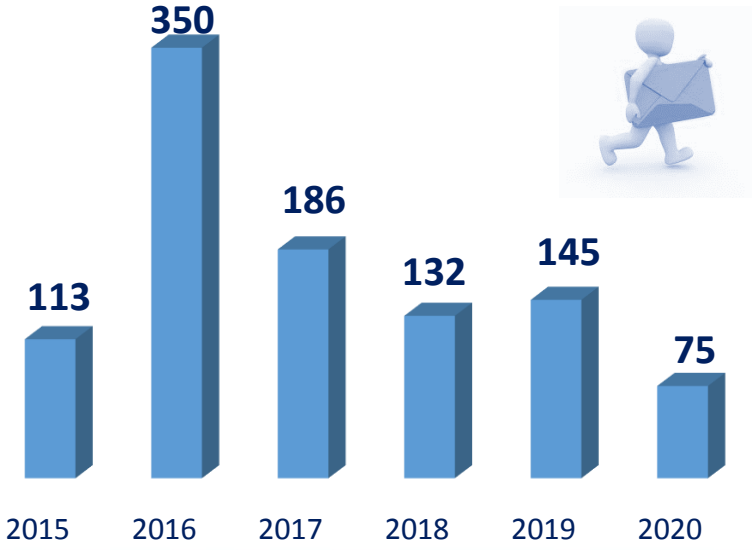

Розвиток людського капіталу

На 1.01.2021р. в ГУС у Чернігівській області працювала **151** особа

5 управлінь
5 відділів
3 сектори
4 самостійні структурні одиниці

Оцінювання результатів службової діяльності державних службовців пройшли **92** особи

97 осіб – державні службовці

- **37%** керівників
- **94%** мають освіту ступеня магістра (спеціаліста)
- **33%** мають 2 та більше вищі освіти
- **7%** мають вік до 35 років
  41% - від 36 до 45 років
  32% - від 46 до 55 років
  20% - від 56 до 65 років
- **56%** керівників та **48%** спеціалістів працюють понад 20 років

Протягом звітного періоду державні службовці активно підвищували рівень своєї кваліфікації та отримали підтвердні документи (посвідчення та сертифікати), а саме:

- за загальною професійною (сертифікатною) програмою підвищення кваліфікації – **1**;
- за спеціальними професійними (сертифікатними) програмами «Аналіз даних» та «Обробка даних» – **8**;
- за загальною короткостроковою 20-годинною програмою «Попередження і протидія проявам корупції в органах державної влади та місцевого самоврядування» – **92**;
- за програмами функціонального (технічного) навчання – **9**;
- за результатами навчання на онлайн-платформах – **286**.

Загалом працівники у 2020 році отримали **396** посвідчень і сертифікатів.